HÄMSY
SISULISÄPISTEET 1989 - 2022

Sijoitus HÄMSYn sisulisäpisteissä

	TampPv	HämeenFa	LemmKi	NokiJ	TampU	KanotU	UriIU	IkaaIU	OriJvPo	VirtU	KanotKi	TammiRv	ValiMa	ForssaSa	ToiVau	VehtU	RuovPi	ViaIVa	YlöIU	VilooVei	PäikkLi	KvröisPo	VesiRvI	NokPv	TeivoSt	YUTeam	BuuVi
2022	1	2	3	33	14	16	5	4	17	9	12	15	11	8	10	7		6	19	23	30	24		20	21	22	
2021	1	3	2	8	14	11	7	5	32	18	15	10	34	9	12	6		4	20	21	23	23	24	19			22
2020	1	3	2	9	14	11	4	6	32	19	16	10	15	7	12	5		8	17	22	13	24	23	21			24
2019	1	3	2	13	14	10	5	7	16	20	17	6	18	4	12	9		8	15	21	13	24	19				21
2018	1	3	2	10	14	13	7	8	16	20	19	4	18	6	11	9		17	24	22	12		25				22
2017	1	3	2	7	8	12	10	6	17	20	21	5	13	4	15	14	9	18	22	16			25				24
2016	1	3	2	17	8	9	7	10	19	20	21	5	13	4	15	6	24	11	16	23	14		19				22
2015	1	3	2	6	8	10	14	16	18	17	22	5	13	7	15	4	27	11	9	25	12		21				26
2014	1	2	3	6	7	4	14	15	18	16	20	8	10	5	11	18	24	12	9	23	13		22				
2013	1	6	5	4	2	3	7	17	14	16	12	8	11	3	9	18	23	15	8	22	13		20			27	
2012	1	4	2	6	3	5	16	18	15	10	23	12	11	7	14	20	24	13	8	22	17	21	19			25	
2011	1	6	4	5	3	2	10	14	16	7	24	11	13	12	9	20	27	15	8	23	17	21	18	29	22	33	
2010	1	6	5	4	2	3	7	12	16	9	22	15	8	10	11	20	23	13	10	26	14	30	19	25	25	32	
2009	1	5	6	6	2	4	7	14	13	11	23	16	9	10	13	21	22	12	8	25	15	34	19	20	28	23	
2008	1	3	5	6	2	4	7	10	12	11	20	18	9	15	13	22	20	8	14	26	16	31	24	21	29	23	32
2007	1	4	5	6	2	3	7	12	13	14	20	22	8	10	9	24	15	11	19	26	17	30	21	23	28	32	31
2006	1	8	7	2	3	5	12	15	14	20	21	11	9	9	22	30	32	17	17	21	16	36	26	30	28	32	32
2005	1	10	12	4	2	6	5	11	15	13	22	28	7	8	9	19	3	17	16	18	14	27	32	26		36	
2004	1	8	12	4	2	11	6	13	15	10	14	17	3	9	5	20	7	16	19	17	16	25	29	28	35	38	38
2003	1	9	8	3	2	10	6	12	15	13	12	35	5	7	4	19	17	11	31	16	10	20	27	30		29	40
2002	1	5	5	3	2	14	4	12	11	19	13	38	7	1	8	21	16	10	25	15		23	21	30	27	29	
2001	1	9	12	2	4	14	3	8	10	22	11	23	5	6	7	21	24		41	20		25	17	35	37		
2000	1	9	7	3	4	16	2	11	5	12	8	28	6	10	13	30	33		45	18		18	23	41	36		47
1999	1	8	6	2	12	10	3	11	5	15	7	40	4	9	14	24	34		35	20		28	21	41	30		43
1998	1	9	8	2	19	18	4	11	5	7	6	34	3	10	16	45	32		30	12		32	21		31		40
1997	1	7	9	2	41	18	6	10	4	3	8	30	5	11	15	47	21		19	13		41	23		32		50
1996	1	5	10	2	21	10	8	7	4	6	16	3	9	20	37	22	18		18	13		32	15		40		43
1995	1	7	9	3	23	11	8	6	3	4	16	5	10	27	28	20	19		12	13		32	12		40		44
1994	1	6	10	3	20	11	8	5	4	7	15	7	9	24		18	21		10	14		28	26		47		39
1993	1	4	15	6	32		7	8	3	10	2	14	5	13	18	23			9	12		16	28				
1992	1	5	17	4	33		8	7	6	12	2	19	6	10	18	20			23	11		15	26				
1991	1	7	17	6	31		9	3	4	8	2	20	5	10	15	26			13	10		25	24				
1990	1	7	10	7	34		10	4	5	6	3	16	2	8	17	24			15	12		21	18				
1989	1	5	11	9	29		10	4	8	6	2	17	3	8	27	19			21	16		28	27				
	1 - 3	2 - 10	2 - 17	2 - 12	2 - 20	2 - 20	2 - 17	3 - 15	3 - 19	2 - 22	2 - 30	4 - 42	3 - 18	4 - 17	4 - 27	4 - 39	3 - 39	6 - 18	8 - 45	11 - 30	12 - 18	15 - 38	15 - 32	19 - 30	21-30	22-30	21-30

Sijoitus piirin sisulisäkilpailuissa — Paras sijoitus — Eniten seuroja mukana

	TeistiU	HumoVei	KestJNS	LänsoImU	HumooY	PirkkPi	LielKi	TamKT	VilooTä	YlöiRv	JokJä	Kalvi	KvimäkVei	LammKo	KooVee	VaiKP	LuooLu	PäikkLu	MäntU	MouhU	EräiU	TamoY	SääksLo	ViaIVi	ViaIPv	ParoIvi	RuovRv	KuoKä	LeiKi	MäntVa	KuRv	TP-U	ForsA	YöäiY	KalvVo	HämKi	ToiIVal	VilIU	KekkosKi	HauSi	RenoVi	HattiHa
2022																																										
2021																																										
2020	20	21																																								
2019	25	21																																								
2018	21	22		15																																						
2017	19	23		14																																						
2016	17	24																																								
2015	19	24			20		23																																			
2014	23	26			22		17	27	24																																	
2013		23			20		19	26	28	29																																
2012		27			22		19	28	26	29	30																															
2011		28			23		19	34	25	26									29	32	31																					
2010					21		18		26	27									28	33	24	31	33																			
2009					24		18		29									31	27	33		26	32																			
2008					29		17	19	32	27	32				35				28	35		25																			
2007					33		17	16		27						34					35	25																			
2006	23						18	19		21	16	36					35	25	15	34		24																			
2005	23						20	21	39	35		24	37	29			38	25	14	33	34	30																			
2004	27						21	22	40			23	30	24			37	31	16	36	26	33	41																		
2003	33						25	22				23	31	32	26		37	34	18	35	28	23	39	38																	
2002		12					24	26			33	32	27	27	30		37	34	18	17	31	22	25	28	36																
2001	39						19	30				28	27		36		38		13	18	32	26	29	31	34	15	16	33	40													
2000	37	38					15	22	42			21	29		27		39		40	14	25	34	32	35	31	43	17	20	26	46	24	44										
1999	40	32		45			16	27	25			18	35						38	13	26	24	19	29	37	44	17	22	23	39	31											
1998	26	46		48			17	35	22			33			38				24	15	27	29	20	42	47	36	14	23	25	43	28	39	41	44									
1997	22	39		43			17	34	24			31			46				20	13	27	35	28	48		33	14	26	29	36	25	38	45	42	44	40	51	49					
1996	30	44		49			27	38		19	36	24	23						26	11	17	39	29			28	34	33	31	34	25	48			45	41	47			35	42	46		
1995	41	45		50			26	25		30	29	19	22	30/34					35	18	14	37	33	43		24	15	28	34	31	21	52	36	48	47	49	39		46	42	51	53		
1994	34	41		38			27	22		29	21	22	31						30	18	13	39	32	49		33	17	25	46	36	16	42	42		35	44			37		48		45	
1993				27			25	17				21							22	13	30		29				20				19				31	24					33		26	
1992				27			13	19				20							22	13	29		30				25				16				28	21	32						24	
1991				29			28	19				18							16	12	30						22				32				27	21							23	32	33
1990				31			28	22				15							6	14	21						32				20				25	17							24	28	35
1989				31			28	24				14							10	12	32						33				23				35	26		25					20	30	36

Pisteet

	TampPv	HämeenFa	LemmKi	NokiJ	TampU	KanotU	UriIU	IkaaIU	OriJvPo	VirtU	KanotKi	TammiRv	ValiMa	ForssaSa	ToiVau	VehtU	RuovPi	ViaIVa	YlöIU	VilooVei	PäikkLi	KvröisPo	VesiRvI	NokPv	TeivoSt	YUTeam	BuuVi	Yhteensä
2022	4602,5	2064	1506,5	226	219	186,5	740,5	957	1561,5	438	263	211	336	457	386	552	0	576	1102,5	10	112	6	0	44	22	11	0	14555
2021	4459,5	1697	1862,5	597,5	253,5	370	669	806,5	174	143,5	231	436,5	190,5	538	313	1165,5	0	685,5	27	10	272	7	2	35	0	0	10	14954
2020	4882	1304	2199	561	248	514,5	916,5	738	108	53	159	535	168	723,5	435	898,5	0	615	123	9	268	10	11	13	0	0	10	15528
2019	4321,5	1271	2127	437,5	297,5	503,5	973,5	896	185,5	21	181,5	921	117	986,5	366	586,5	0	713,5	261,5	14	360,5	10	23	0	0	0	14	15605
2018	3906,5	1283,5	2070	557	281	322	651	915	165	114	122	1076,5	150,5	854	445	574,5	0	591	159	12	357,5	0	5	0	0	0	0	14988
2017	4228,5	1602	2075	658	603	412,5	495	888	205	80	58	888,5	302	978	374,5	462	0	586	193	33	286	0	8	0	0	0	0	15904
2016	4581	1530,5	1808,5	466	647	581	662	574	142	73	36	893,5	379	1120	347,5	752	9	570	268,5	13,5	349	0	91	0	0	0	17	16103
2015	4611,83	1549	1930,83	875,5	653,33	599	413	383	183	200	200	948,5	440,5	740,5	410,5	1116	6	573	619	11	467	0	52,5	0	0	0	0	17019
2014	5039	1772,5	1691	713	695	985	350	301	92	272	79	675	599	937,5	529	123,5	20	492,5	623,5	8	433	0	38	0	0	0	0	16779
2013	5545	1757	1807	898	1013,5	1151	230,2	312,5	258	511	451	569,5	574,5	788	609	161	47	311,2	714	79	350,5	0	120	0	0	30	0	16238
2012	3639,5	1465,5	1802	1288	1502,5	1419,5	254	320	284	510	66	398	507,5	667,5	549	83	44	320	570,5	7	225	73	186	0	0	37	0	16462
2011	5389,5	859	1490	1309	1543	1774,5	332	481	252	704,5	59	443	432,5	438	594	125	25	410	588,5	0	251	82	172	14	78	10	0	16381
2010	5090,8	1075	1481	1509,5	2172	1967,3	881	495,5	357	629,5	71	377	674,3	241	621	110	60	443	627,5	23	389	19	125	9	31	14	0	19894
2009	5263	1759,5	1209,5	1140,5	2773	1250,5	972	455,5	313	519	20	331	568,5	550,5	480	97	88	726	489,5	49	437	2	149	106	30	88	0	20269
2008	5124,5	1589	1150	1104	2376	1284	1027,5	608	505	582	205	205	717	365	472,5	117	171	808,5	454	52	271	16	82	151	0	85	10	19966
2007	5644	1216	1057	1056	2385,5	1338	1045,5	477	464	400	182	94	836	607	732	73	343	571	232	46,5	257	21	146	81	40	12,5	20	20125,5
2006	4302,5	1144,5	966,5	1057	2317,5	1354,3	1080	616,5	319	324,8	209,5	60	705,5	1069	846,5	125	818	472	293	138	297	14	81	47	76	20	20	19657
2005	3765	845	736,5	1122	2346,5	939,5	1037	789	465	541	182	82	932	929,5	898	225	1171	312	337,5	311	502,5	92	45,5	97	0	25	0	19813
2004	3656,5	901,5	761	1376,5	2435,5	799	983	519	325	870	336	45	1411	883	1359	258	960,5	298	285	317	320	140	110	119	43	9	9	20779
2003	3549	901,5	940,5	1547	2432,5	633	1208	466,5	391,5	483	513,5	29	1233	1059	1292,5	290,5	341	536,5	71,5	348	301,5	222	107,5	77	0	78	9	20321
2002	2951,5	988	1171	1737	2162,5	509	1689,5	646	734	272,5	637,5	14	1112,5	1166,5	977	263	367	769	40,5	464	192	241,5	73	0	86	0	0	20978,5
2001	2630,8	947	752	1985,3	1736,5	551	1801,5	971	933,5	243,5	903	212	1102	1002	978,5	252	200,8	3	255,5	0	175	175	237	58	26	0	7	21010
2000	3054	718,5	1036	1669	1250,5	429	1699,5	681	1188	616	825,5	133,5	1168,5	700	559	138	100,5	17	298	273	159,5	34	65	9		0	8	20112
1999	3044,5	828	1119	1850	627	686	1791,5	674	1354,5	472,5	1081	19	1434	702	488	75	71	55	325	126,5	271	26	113	18		18	0	21006
1998	2489	706	712	1798	254,5	333,5	1033,5	501,5	1013,5	735,5	832	51,5	1237	659,5	335	15	40	74,5	491	67	176,5	0	67		29	16675
1997	2455,5	786	619	2069	43	188	936	557	938	966,5	715	95,5	932	449	303	15	158	170,5	401,5	0	79	9	271,5	79		9	0	16074
1996	2831,5	1054	439	1460,5	0	199	482	619,5	681,5	1055	811	284	1110,5	555,5	226	55	198	254,5	436,5	77	310	0	49		28	20	0	16307,5
1995	2353	947	638	1554	0	132	520	725	987	1216	1108	269	1043	584	95	46	181	354	345	82	235	0	30		20	20	0	15937
1994	2010,5	983	377,5	1300	0	162	476,5	746	1063,5	1101,5	1269,5	261	765	550	124	0	188	536	351,5	80	115	115	0	13	30	30	0	14817
1993	2171,5	1278	260,5	864	22	0	693,5	688	1280,5	654,5	1474,5	301	1069	550	203	0	102	681	417,5	256	50	0			30	15638	54	24
1992	2084	967	258	980	2	0	687	868	1008	571	1378	157	930	611	194	0	137	616	591	306	74	0			0	13842		
1991	2341	848,5	222	863,5	15	0	532	1007	981	822	1107	155,5	977,5	449	259	0	77,5	368,5	517	92	94	0			0	12806,5		
1990	2452,8	845,8	409	426,5	3	0	447	567,3	878,5	853,5	1038,5	345	986	537,5	173	0	95	168,5	423,5	155,5	65	0			0	13535,3		
1989	2539,5	848	468,5	686	47	0	382	916,5	584	1089,5	848	256	968,5	632	93,5	0	238	97	310	200	75	0			0	13730		
Yht:	123898,33	40359,8	39152,8	37611,8	33332,83	21574,1	28062,2	22556,8	19056	18141,8	16907,6	11773	26139,8	24028,5	17048	8754	6256,3	11335	10466,5	7208	6536,5	2876,5	3902	984	762	505,5	327	1484

	TeistiU	HumoVei	KestJNS	LänsoImU	HumooY	PirkkPi	LielKi	TamKT	VilooTä	YlöiRv	JokJä	Kalvi	KvimäkVei	LammKo	KooVee	VaiKP	LuooLu	PäikkLu	MäntU	MouhU	EräiU	TamoY	SääksLo	ViaIVi	ViaIPv	ParoIvi	RuovRv	KuoKä	LeiKi	MäntVa	KuRv	TP-U	ForsA	YöäiY	KalvVo	HämKi	ToiIVal	VilIU	KekkosKi	HauSi	RenoVi	HattiHa
2022																																										
2021																																										
2020	32	13																																								
2019	2	14																																								
2018	52	14		203																																						
2017	119	15		340																																						
2016	183	9																																								
2015	90	16			56	36																																				
2014	24	18,5			67	169	13	19																																		
2013		47			120	128	39	20	2																																	
2012		18			67	113	10	20	9	7																																
2011		18			65	142	8	28	27									14	11	12																						
2010					80	160,5		29	26									25	13	38	16	13																				
2009					66	226		20										6	35	4		37	7																			
2008					23	266,5	174	10	29	10	28	5			9			62,5																								
2007					5	298,5	308		45	25		1		62																												
2006	102					247,5	240,5		44,5	81				94			17	82	297	19																						
2005	118					221	200,5	2,5	26	114	17	66		57			16	107,5	502,5	45	31	63																				
2004	121					221	182	7		150	77	147		62			19	76	320	28	127	45	2																			
2003	58					129	183			204	61	112,5		27,5	30			136	301,5	29	103	154	12	20																		
2002						156	122,5			47	56	101		31,5	41			307	345,5	58	198,5	143	89	38																		
2001	13					293	96				122	124		31	22			647,5	322,5	70	135,5	112	82	64	419	337	66	4														
2000	55	51				464	162		30		163	107		147	46		45	534	152,5	84,5	100,5	69	107	23	427	186	147,5	13	154,5	21,5												
1999	31	81		12		427	136		167		402,5	59					51	529,5	163,5	188	130	122	54	15	418	248	198	32	94														
1998	116,5	13		8		335	47,5		154		439,5	57,5		31			123	391,5	102	86	184	21	12	47	425	132,5	118,5	19	88	29	23	19											
1997	144,5	36		26,5	197	76		140			271,5	79		16			168,5	441,5	129	65,5	108,5	13		77	411	130	103	61	137,5	36	21	29	25	33	6	11						
1996	89	25		2	156	54		244,5	56		184,5	189					162	449,5	279	53	104			139	343	72	85	61	167	5		18	40	10			59	31	13			
1995	64	17		10	95	100		85	89	188	154						64	217	302	46	67	20		105	278	93	66	84	177	7	59	11	12	10	33		16	24	9	5			
1994	54	24		32	98	129	79,5	140	129	67						13	75	191,5	361	30	62	10		57	196,5	123	15,5	39	207,5	23	23		42	20			38		12		16		
1993				55	89	237				155								125	380	31		38			175				178				26	96							82		
1992				70	28	372				153								138	510	39		37			115				285				85	143	7						136		
1991				60	59	137				204								238	402	38					125,5				301				65	151							97,5	14	10
1990				68,5	64,5	146				355,5		11,5						468,8	404	140,5					12,5				156				104	154		29					120	72	2
1989				40	85,5	89				352,5		38						504,5	449	543,5					38				90				17	84		80					186,5	42	15

%-osuus pisteistä

| | TampPv | HämeenFa | LemmKi | NokiJ | TampU | KanotU | UriIU | IkaaIU | OriJvPo | VirtU | KanotKi | TammiRv | ValiMa | ForssaSa | ToiVau | VehtU | RuovPi | ViaIVa | YlöIU | VilooVei |
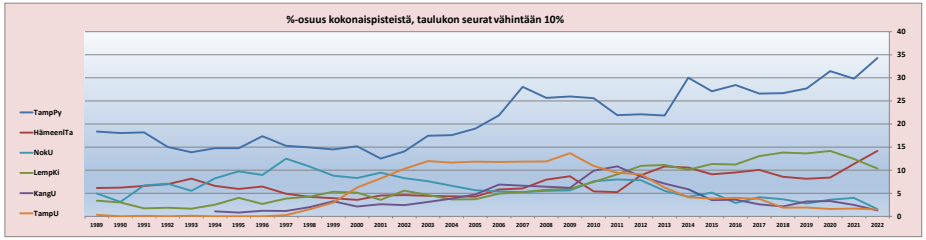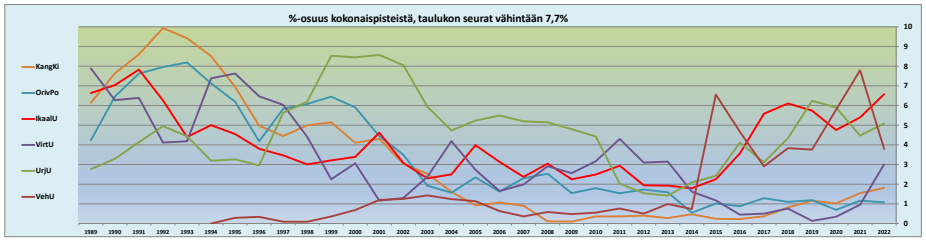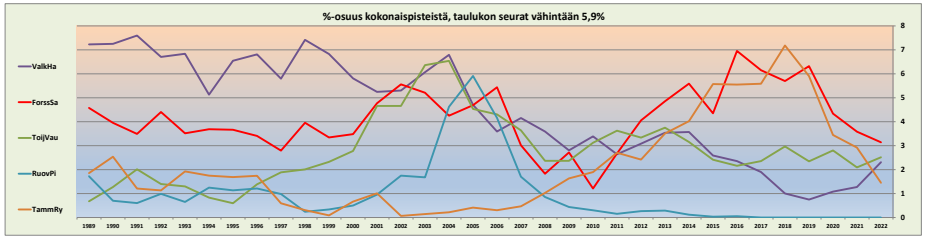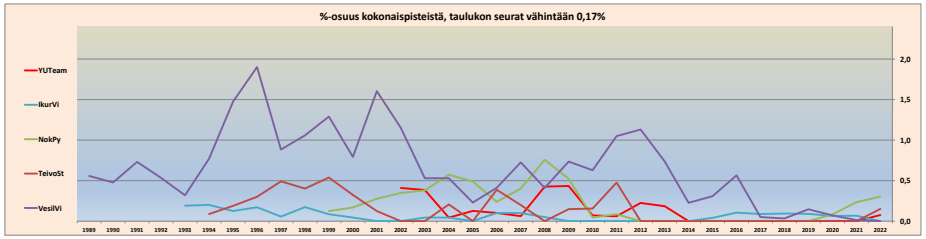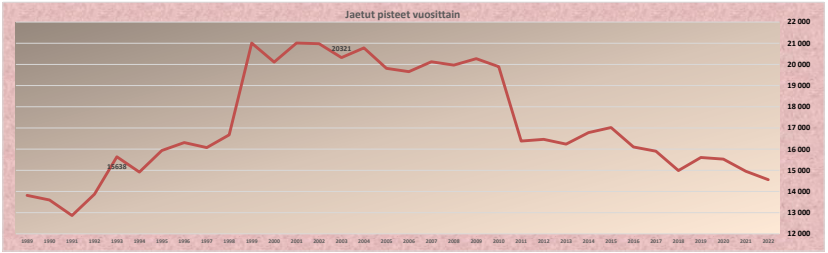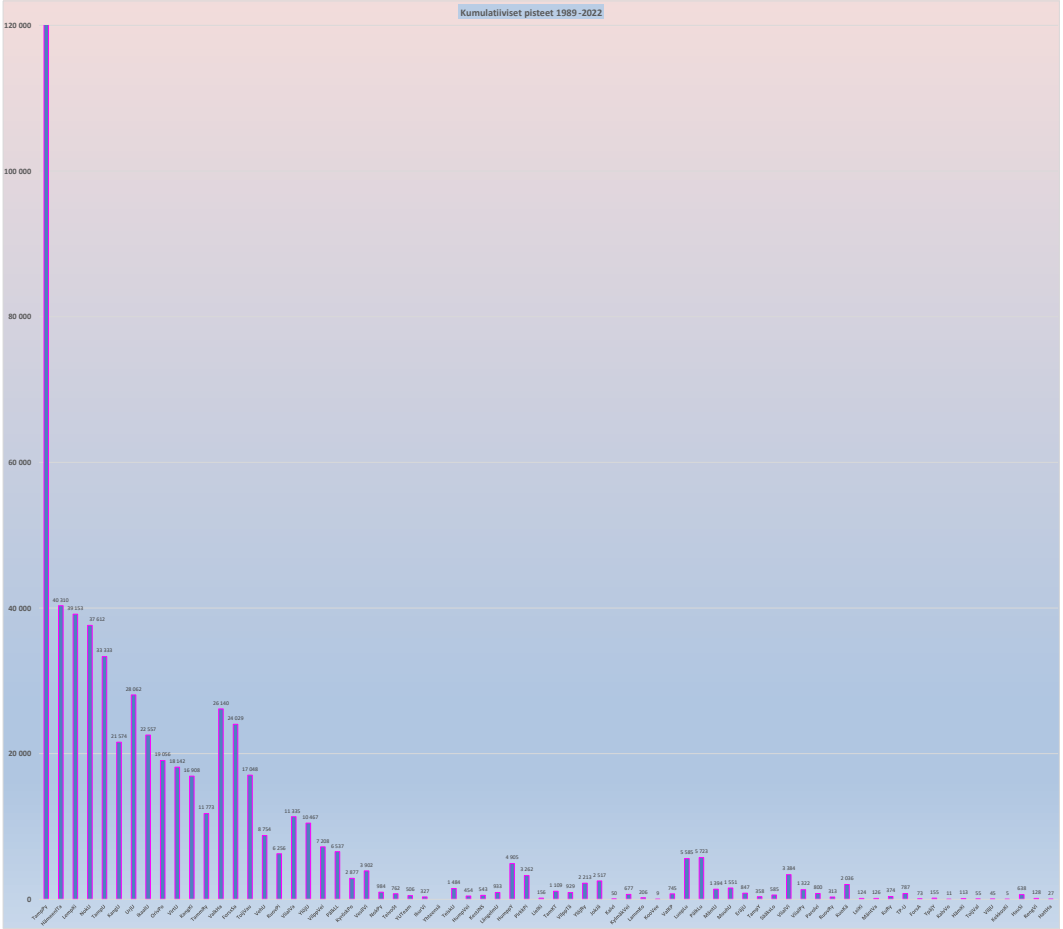
HÄMSY
SISULISÄPISTEET 1989 - 2022